

**OCMW Pittem (NIS 37011)**  
**Koolskampstraat 46 - 8740 Pittem**

Algemeen directeur:  
Financieel directeur:

Geert Mahieu  
Martine Debaecke

## **WIJZIGING 1 - BUDGET 2019**

# WIJZIGING 1 - BUDGET 2019

---

## INHOUDSTAFEL

### I. BELEIDSNOTA

- Motivering
- Doelstellingennota
- Doelstellingenbudget (B1W)
- Financiële toestand


### II. FINANCIËLE NOTA

- Wijziging exploitatiebudget (BW1)
- Wijziging investeringsenveloppes (BW2)
- Wijziging transactiekredieten voor investeringsverrichtingen (BW3)
- Wijziging liquiditeitenbudget (BW4)

### III. TOELICHTING

- Exploitatiebudget per beleidsdomein (TB1)
- Evolutie van het exploitatiebudget (TB2)
- Transactiekredieten investeringsverrichtingen per beleidsdomein (TB3)
- Evolutie transactiekredieten voor investeringsverrichtingen (TB4)
- Evolutie van het liquiditeitenbudget (TB5)

ADVIES EN GOEDKEURING




**OCMW Pittem (NIS 37011)**  
**Koolskampstraat 46 - 8740 Pittem**

Algemeen directeur:  
Financieel directeur:

Geert Mahieu  
Martine Debaecke

## **I. BELEIDSNOTA**



## OCMW Pittem (NIS 37011)

Koolskampstraat 46 - 8740 Pittem

Algemeen directeur:

Geert Mahieu

Financieel directeur:

Martine Debaecke

### I. MOTIVERING (TOELICHTING)

#### A. VERWERKING RESULTAAT JAARREKENING 2018:

- Het resultaat van de jaarrekening 2018 werd verwerkt.

#### B. INVESTERINGEN

- **Art.118 BVR :** " Het gedeelte van het transactiekrediet van een niet-afgesloten investeringsenveloppe waarvoor op het einde van het boekjaar geen aanrekeningen zijn geboekt, wordt overgedragen naar het volgende boekjaar binnen dezelfde investeringsenveloppe".
  - o Overgedragen uitgavenkredieten: 779 416 euro
  - o Overgedragen ontvangstenkredieten: 250 515 euro
  - o Saldo: 528 900 euro
  - o Van deze bedragen werd nagezien of alle overgedragen kredieten nog nuttig zijn, indien niet werden deze geschrapt.

#### C. EXPLOITATIE

- De belangrijkste wijzingen van exploitatie, zowel aan de uitgaven als aan de ontvangstenkant werden opgenomen in de budgetwijziging.

#### D. FINANCIELE TOESTAND

	<u>Budget 2019</u>	<u>mutatie</u>	<u>budgetwijziging 2019</u>
- Resultaat op kasbasis	1.659.029,80	836.339,22	2.495.369,02
- Autofinancieringsmarge	98.348,00	-89.302,00	9.046,00

## **E. BESLUIT**

- De budgetwijziging van 2019 moet niet afgetoetst worden met de meerjarenplanning in het jaar 2019.
- Met name er is voldaan aan volgende voorwaarden:
  - o Prioritaire doelstellingen en bijhorende actieplannen zijn niet gewijzigd.
  - o Het resultaat op kasbasis is groter of gelijk aan nul.
  - o De autofinancieringsmarge is positief.

# Doelstellingennota



Planningsrapport: Budgetwijziging 1 2019(BP2019-6\_1)

Referentie planningsrapport: Budget 2019(BP2019-6\_0)

Periode: 2019

Laatste dagboeknr: Exploitatie: 8458 Investering: 447 Financiering: 36

OCMW Pittem (NIS 37011)

Algemeen directeur: Geert Mahieu

Koolskampstraat 46 - 8740 Pittem

Financieel directeur: Martine Debaecke

## Prioritair Beleid

Beleidsdoelstelling: BD-1: Het mogelijk maken dat senioren optimaal kunnen genieten van een oude dag in de gemeente.

Actieplan: AP-5: In het WZC Sint-Remigius dringen zich onderhoudswerken op.

		BP2019-6_0	Overdracht	Wijziging	BP2019-6_1
Investeringsen	Uitgave	0,00	111.419,11	-75.419,11	36.000,00
	Saldo	0,00	-111.419,11	75.419,11	-36.000,00

Actie: ACT-7: Onderhoudswerken WZC Sint-Remigius

Actieplan: AP-6: Het WZC Sint-Remigius dient alle middelen ter beschikking te hebben om optimale zorg aan te bieden

		BP2019-6_0	Overdracht	Wijziging	BP2019-6_1
Investeringsen	Uitgave	20.000,00	76.957,09	-53.957,09	43.000,00
	Saldo	-20.000,00	-76.957,09	53.957,09	-43.000,00

Actie: ACT-6: Aankoop uitrustingsgoederen

Actieplan: AP-7: In het WZC Sint-Remigius dringt een uitbreiding zich op om te voldoen aan de vraag.

		BP2019-6_0	Overdracht	Wijziging	BP2019-6_1
Investeringsen	Uitgave	0,00	30.000,00	-30.000,00	0,00
	Saldo	0,00	-30.000,00	30.000,00	0,00

Actie: ACT-8: Studiekosten voor opmaak plannen uitbreiding WZC.

Actieplan: AP-8: Er is nood aan een dagverzorgingscentrum om de senioren in de gemeente alle zorg te kunnen aanbieden.

		BP2019-6_0	Overdracht	Wijziging	BP2019-6_1
Exploitatie	Uitgave	11.400,00	0,00	0,00	11.400,00
	Ontvangst	9.000,00	0,00	0,00	9.000,00
	Saldo	-2.400,00	0,00	0,00	-2.400,00
Investerings	Uitgave	0,00	345.000,00	-295.000,00	50.000,00
	Saldo	0,00	-345.000,00	295.000,00	-50.000,00
Totalen	Uitgave	11.400,00	345.000,00	-295.000,00	61.400,00
	Ontvangst	9.000,00	0,00	0,00	9.000,00
	Saldo	-2.400,00	-345.000,00	295.000,00	-52.400,00

Actie: ACT-10: Studiekosten, bouw en inrichting dagverzorgingscentrum

Actieplan: AP-9: De bejaardenwoningen moeten verder onderhouden en gemoderniseerd worden.

		BP2019-6_0	Overdracht	Wijziging	BP2019-6_1
Investerings	Uitgave	0,00	43.037,08	-43.037,08	0,00
	Saldo	0,00	-43.037,08	43.037,08	0,00

Actie: ACT-11: Energiemaatregelen en algemene onderhoudswerken bejaardenwoningen

Actieplan: AP-10: De serviceflats Residentie Breemeers dienen verder onderhouden worden.

		BP2019-6_0	Overdracht	Wijziging	BP2019-6_1
Investerings	Uitgave	40.000,00	5.000,00	-45.000,00	0,00
	Saldo	-40.000,00	-5.000,00	45.000,00	0,00

Actie: ACT-12: Schilderwerken en onderhoudswerken servicflats residentie Breemeers

Actieplan: AP-11: Er is de gemeente nood aan bijkomende serviceflats of assistentiewoningen.

		BP2019-6_0	Overdracht	Wijziging	BP2019-6_1
Investerings	Uitgave	0,00	25.000,00	-25.000,00	0,00
	Saldo	0,00	-25.000,00	25.000,00	0,00

Actie: ACT-13: Studiekosten en uitvoering bouwproject bijkomende servicflats



# Doelstellingenbudget (B1W)

Planningsrapport: Budgetwijziging 1 2019(BP2019-6\_1)

Referentie planningsrapport: Budget 2019(BP2019-6\_0)

Laatste dagboeknr: Exploitatie: 8458 Investering: 447 Financiering: 36

OCMW Pittem (NIS 37011)

Koolskampstraat 46 - 8740 Pittem

Algemeen directeur: Geert Mahieu

Financieel directeur: Martine Debaecke

Periode: 2019

	Uitgaven		Ontvangsten		Saldo	
	Wijziging	BP2019-6_1	Wijziging	BP2019-6_1	Wijziging	BP2019-6_1
<b>00: Algemene financiering</b>						
Overig beleid	2.030,00	370.960,00	43.000,00	1.081.473,00	40.970,00	710.513,00
Exploitatie	2.030,00	370.960,00	43.000,00	1.081.473,00	40.970,00	710.513,00
Investeringen	0,00	198.531,00	0,00	1.038.473,00	-2.030,00	839.942,00
Financiering	0,00	0,00	43.000,00	43.000,00	43.000,00	43.000,00
		172.429,00	0,00	0,00	0,00	-172.429,00
<b>01: Algemeen bestuur</b>	<b>5.352,00</b>	<b>246.613,00</b>	<b>0,00</b>	<b>2.902,00</b>	<b>-5.352,00</b>	<b>-243.711,00</b>
Overig beleid	5.352,00	246.613,00	0,00	2.902,00	-5.352,00	-243.711,00
Exploitatie	5.352,00	246.613,00	0,00	2.902,00	-5.352,00	-243.711,00
<b>03: Sociale dienst</b>	<b>21.649,00</b>	<b>710.496,00</b>	<b>16.845,00</b>	<b>486.372,00</b>	<b>-4.804,00</b>	<b>-224.124,00</b>
Overig beleid	21.649,00	710.496,00	16.845,00	486.372,00	-4.804,00	-224.124,00
Exploitatie	21.649,00	710.496,00	16.845,00	486.372,00	-4.804,00	-224.124,00
<b>04: Ouderenzorg</b>	<b>146.116,00</b>	<b>3.373.617,00</b>	<b>0,00</b>	<b>3.053.985,00</b>	<b>-146.116,00</b>	<b>-319.632,00</b>
Prioritaire beleidsdoelstellingen	69.000,00	140.400,00	0,00	9.000,00	-69.000,00	-131.400,00
Exploitatie	0,00	11.400,00	0,00	9.000,00	0,00	-2.400,00
Investeringen	69.000,00	129.000,00	0,00	0,00	-69.000,00	-129.000,00
Overig beleid	77.116,00	3.233.217,00	0,00	3.044.985,00	-77.116,00	-188.232,00
Exploitatie	77.116,00	3.233.217,00	0,00	3.044.985,00	-77.116,00	-188.232,00
<b>Totalen</b>	<b>175.147,00</b>	<b>4.701.686,00</b>	<b>59.845,00</b>	<b>4.624.732,00</b>	<b>-115.302,00</b>	<b>-76.954,00</b>
Exploitatie	106.147,00	4.400.257,00	16.845,00	4.581.732,00	-89.302,00	181.475,00
Investeringen	69.000,00	129.000,00	43.000,00	43.000,00	-26.000,00	-86.000,00
Financiering	0,00	172.429,00	0,00	0,00	0,00	-172.429,00

# Financiële Toestand (Mutatie variant)



Planningsrapport: Budgetwijziging 1 2019(BP2019-6\_1)

Referentie planningsrapport: Budget 2019(BP2019-6\_0)

Periode: 2019

Laatste dagboeknr: Exploitatie: 8458 Investering: 447 Financiering: 36

OCMW Pittem (NIS 37011)


Algemeen directeur: Geert Mahieu

Koolskampstraat 46 - 8740 Pittem

Financieel directeur: Martine Debaecke

Resultaat op kasbasis	Budget 2019	Mutatie	Budgetwijziging 1 2019
<b>I. Exploitantiebudget (B-A)</b>	<b>270.777,00</b>	<b>-89.302,00</b>	<b>181.475,00</b>
A. Uitgaven	4.294.110,00	106.147,00	4.400.257,00
B. Ontvangsten	4.564.887,00	16.845,00	4.581.732,00
1a. Belastingen en boetes	0,00	0,00	0,00
1b. Algemene werkingsbijdrage van andere lokale overheden	781.512,00	0,00	781.512,00
1c. Tussenkoms door derden in het tekort van het boekjaar	0,00	0,00	0,00
2. Overige	3.783.375,00	16.845,00	3.800.220,00
<b>II. Investeringsbudget (B-A)</b>	<b>-60.000,00</b>	<b>-26.000,00</b>	<b>-86.000,00</b>
A. Uitgaven	60.000,00	69.000,00	129.000,00
B. Ontvangsten	0,00	43.000,00	43.000,00
<b>III. Andere (B-A)</b>	<b>-172.429,00</b>	<b>0,00</b>	<b>-172.429,00</b>
A. Uitgaven	172.429,00	0,00	172.429,00
1. Aflossing financiële schulden	172.429,00	0,00	172.429,00
a. Periodieke aflossingen	172.429,00	0,00	172.429,00
b. Niet-periodieke aflossingen	0,00	0,00	0,00
2. Toegestane leningen	0,00	0,00	0,00
3. Overige transacties	0,00	0,00	0,00
a. Terugbetaling van borgtochten ontvangen in contanten	0,00	0,00	0,00
b. Vorderingen op lange termijn die binnen het jaar vervallen	0,00	0,00	0,00
B. Ontvangsten	0,00	0,00	0,00
1. Op te nemen leningen en leasings	0,00	0,00	0,00
2. Terugvordering van aflossing van financiële schulden	0,00	0,00	0,00
a. Periodieke terugvorderingen	0,00	0,00	0,00
b. Niet-periodieke terugvorderingen	0,00	0,00	0,00
3. Overige transacties	0,00	0,00	0,00
a. Borgtochten ontvangen in contanten	0,00	0,00	0,00
b. Vorderingen op lange termijn die binnen het jaar vervallen	0,00	0,00	0,00
c. Schenkingen, andere dan opgenomen onder deel I en II	0,00	0,00	0,00
<b>IV. Budgettaire resultaat boekjaar (I+II+III)</b>	<b>38.348,00</b>	<b>-115.302,00</b>	<b>-76.954,00</b>
<b>V. Gecumuleerde budgettaire resultaat vorig boekjaar</b>	<b>1.620.681,80</b>	<b>951.641,22</b>	<b>2.572.323,02</b>
<b>VI. Gecumuleerde budgettaire resultaat (IV+V)</b>	<b>1.659.029,80</b>	<b>836.339,22</b>	<b>2.495.369,02</b>
<b>VII. Bestemde gelden (toestand op 31 december)</b>	<b>0,00</b>	<b>0,00</b>	<b>0,00</b>
A. Bestemde gelden voor de exploitatie	0,00	0,00	0,00
B. Bestemde gelden voor investeringen	0,00	0,00	0,00
C. Bestemde gelden voor andere verrichtingen	0,00	0,00	0,00
<b>VIII. Resultaat op kasbasis (VI-VII)</b>	<b>1.659.029,80</b>	<b>836.339,22</b>	<b>2.495.369,02</b>

Autofinancieringsmarge	Budget 2019	Mutatie	Budgetwijziging 1 2019
<b>I. Financieel draagvlak (A-B)</b>	<b>427.552,00</b>	<b>-89.302,00</b>	<b>338.250,00</b>
A. Exploitantieontvangsten	4.564.887,00	16.845,00	4.581.732,00
B. Exploitantie-uitgaven exclusief de nettokosten van schulden (1-2)	4.137.335,00	106.147,00	4.243.482,00
1. Exploitantie-uitgaven	4.294.110,00	106.147,00	4.400.257,00
2. Nettokosten van schulden	156.775,00	0,00	156.775,00
<b>II. Netto periodieke leningsuitgaven (A+B)</b>	<b>329.204,00</b>	<b>0,00</b>	<b>329.204,00</b>
A. Netto-aflossingen van schulden	172.429,00	0,00	172.429,00
B. Nettokosten van schulden	156.775,00	0,00	156.775,00
<b>III. Autofinancieringsmarge (I-II)</b>	<b>98.348,00</b>	<b>-89.302,00</b>	<b>9.046,00</b>



**OCMW Pittem (NIS 37011)**  
**Koolskampstraat 46 - 8740 Pittem**

Algemeen directeur:  
Financieel directeur:

Geert Mahieu  
Martine Debaecke

## **II. FINANCIËLE NOTA**



## Wijziging van het exploitatiebudget (BW1)

Planningsrapport: Budgetwijziging 1 2019(BP2019-6\_1)

Referentie planningsrapport: Budget 2019(BP2019-6\_0)

Laatste dagboeknr: Exploitatie: 8458 Investering: 447 Financiering: 36

OCMW Pittem (NIS 37011)

Koolskampstraat 46 - 8740 Pittem

Algemeen directeur: Geert Mahieu

Financieel directeur: Martine Debaecke

Periode: 2019

	Uitgaven			Ontvangsten			Nieuw saldo
	BP2019-6_0	Wijziging	BP2019-6_1	BP2019-6_0	Wijziging	BP2019-6_1	
00: Algemene financiering	196.501,00	2.030,00	198.531,00	1.038.473,00	0,00	1.038.473,00	839.942,00
01: Algemeen bestuur	241.261,00	5.352,00	246.613,00	2.902,00	0,00	2.902,00	-243.711,00
03: Sociale dienst	688.847,00	21.649,00	710.496,00	469.527,00	16.845,00	486.372,00	-224.124,00
04: Ouderenzorg	3.167.501,00	77.116,00	3.244.617,00	3.053.985,00	0,00	3.053.985,00	-190.632,00
Totalen	4.294.110,00	106.147,00	4.400.257,00	4.564.887,00	16.845,00	4.581.732,00	181.475,00



# Wijziging van een investeringsenveloppe (BW2)

Planningsrapport: Budgetwijziging 1 2019(BP2019-6\_1)  
Referentie planningsrapport: Budget 2019(BP2019-6\_0)  
Laatste dagboeknr: Exploitatie: 8458 Investering: 447 Financiering: 36  
OCMW Pittem (NIS 37011)  
Koolskampstraat 46 - 8740 Pittem

Periode: Vanaf 2019

Algemeen directeur: Geert Mahieu  
Financieel directeur: Martine Debaecke

## 10 Renovatie gebouwen

Deel 1: UITGAVEN	Verbindteniskredieten			Transactiekredieten		
	Vorig krediet	Wijziging	Nieuw krediet	2015	2016	2017
<b>II. Investerings in materiële vaste activa</b>	<b>60.000,00</b>	<b>-23.227,33</b>	<b>36.772,67</b>	<b>22.193,20</b>	<b>14.579,47</b>	<b>0,00</b>
B. Overige materiële vaste activa	60.000,00	-23.227,33	36.772,67	22.193,20	14.579,47	0,00
1. Onroerende goederen	60.000,00	-23.227,33	36.772,67	22.193,20	14.579,47	0,00
<b>V. TOTAAL UITGAVEN</b>	<b>60.000,00</b>	<b>-23.227,33</b>	<b>36.772,67</b>	<b>22.193,20</b>	<b>14.579,47</b>	<b>0,00</b>

Deel 1: UITGAVEN	Transactiekredieten	
	2018	2019
<b>II. Investerings in materiële vaste activa</b>	<b>0,00</b>	<b>0,00</b>
B. Overige materiële vaste activa	0,00	0,00
1. Onroerende goederen	0,00	0,00
<b>V. TOTAAL UITGAVEN</b>	<b>0,00</b>	<b>0,00</b>

Deel 2: ONTVANGSTEN	Verbindteniskredieten			Transactiekredieten		
	Vorig krediet	Wijziging	Nieuw krediet	2015	2016	2017
<b>V. TOTAAL ONTVANGSTEN</b>	<b>0,00</b>	<b>0,00</b>	<b>0,00</b>	<b>0,00</b>	<b>0,00</b>	<b>0,00</b>

Deel 2: ONTVANGSTEN	Transactiekredieten	
	2018	2019
<b>V. TOTAAL ONTVANGSTEN</b>	<b>0,00</b>	<b>0,00</b>

IE-3 Renovatie en onderhoud LOI, Voldersstraat 17

Deel 1: UITGAVEN	Verbindteniskredieten			Transactiekredieten		
	Vorig krediet	Wijziging	Nieuw krediet	2014	2015	2016
<b>II. Investerings in materiële vaste activa</b>	<b>125.000,00</b>	<b>-84.975,11</b>	<b>40.024,89</b>	<b>0,00</b>	<b>0,00</b>	<b>0,00</b>
A. Gemeenschapsgoederen en bedrijfsmatige materiële vaste activa	125.000,00	-84.975,11	40.024,89	0,00	0,00	0,00
1. Terreinen en gebouwen	125.000,00	-84.975,11	40.024,89	0,00	0,00	0,00
<b>V. TOTAAL UITGAVEN</b>	<b>125.000,00</b>	<b>-84.975,11</b>	<b>40.024,89</b>	<b>0,00</b>	<b>0,00</b>	<b>0,00</b>

Deel 1: UITGAVEN	Transactiekredieten		
	2017	2018	2019
<b>II. Investerings in materiële vaste activa</b>	<b>40.024,89</b>	<b>0,00</b>	<b>0,00</b>
A. Gemeenschapsgoederen en bedrijfsmatige materiële vaste activa	40.024,89	0,00	0,00
1. Terreinen en gebouwen	40.024,89	0,00	0,00
<b>V. TOTAAL UITGAVEN</b>	<b>40.024,89</b>	<b>0,00</b>	<b>0,00</b>

Deel 2: ONTVANGSTEN	Verbindteniskredieten			Transactiekredieten		
	Vorig krediet	Wijziging	Nieuw krediet	2014	2015	2016
<b>V. TOTAAL ONTVANGSTEN</b>	<b>0,00</b>	<b>0,00</b>	<b>0,00</b>	<b>0,00</b>	<b>0,00</b>	<b>0,00</b>

Deel 2: ONTVANGSTEN	Transactiekredieten		
	2017	2018	2019
<b>V. TOTAAL ONTVANGSTEN</b>	<b>0,00</b>	<b>0,00</b>	<b>0,00</b>

IE-4 WZC - Sint Remigius - onderhoud, inrichting en uitbreiding

Deel 1: UITGAVEN	Verbindteniskredieten			Transactiekredieten		
	Vorig krediet	Wijziging	Nieuw krediet	2014	2015	2016
<b>II. Investerings in materiële vaste activa</b>	<b>380.000,00</b>	<b>-159.376,20</b>	<b>220.623,80</b>	<b>4.132,73</b>	<b>6.619,70</b>	<b>0,00</b>
A. Gemeenschapsgoederen en bedrijfsmatige materiële vaste activa	380.000,00	-159.376,20	220.623,80	4.132,73	6.619,70	0,00
1. Terreinen en gebouwen	205.000,00	-105.419,11	99.580,89	0,00	0,00	0,00
3. Roerende goederen	175.000,00	-53.957,09	121.042,91	4.132,73	6.619,70	0,00
<b>V. TOTAAL UITGAVEN</b>	<b>380.000,00</b>	<b>-159.376,20</b>	<b>220.623,80</b>	<b>4.132,73</b>	<b>6.619,70</b>	<b>0,00</b>

Deel 1: UITGAVEN	Transactiekredieten		
	2017	2018	2019
<b>II. Investerings in materiële vaste activa</b>	<b>82.073,39</b>	<b>48.797,98</b>	<b>79.000,00</b>
A. Gemeenschapsgoederen en bedrijfsmatige materiële vaste activa	82.073,39	48.797,98	79.000,00
1. Terreinen en gebouwen	63.580,89	0,00	36.000,00
3. Roerende goederen	18.492,50	48.797,98	43.000,00

Wijziging van een investeringsenveloppe (BW2) - Budgetwijziging 1 2019

OCMW Pittem

Deel 1: UITGAVEN	Transactiekredieten		
	2017	2018	2019
<b>V. TOTAAL UITGAVEN</b>	<b>82.073,39</b>	<b>48.797,98</b>	<b>79.000,00</b>

Deel 2: ONTVANGSTEN	Verbindteniskredieten			Transactiekredieten		
	Vorig krediet	Wijziging	Nieuw krediet	2014	2015	2016
<b>IV. Investeringsubsidies en -schenkingen</b>	<b>3.758,67</b>	<b>0,00</b>	<b>3.758,67</b>	<b>3.758,67</b>	<b>0,00</b>	<b>0,00</b>
<b>V. TOTAAL ONTVANGSTEN</b>	<b>3.758,67</b>	<b>0,00</b>	<b>3.758,67</b>	<b>3.758,67</b>	<b>0,00</b>	<b>0,00</b>

Deel 2: ONTVANGSTEN	Transactiekredieten		
	2017	2018	2019
<b>IV. Investeringsubsidies en -schenkingen</b>	<b>0,00</b>	<b>0,00</b>	<b>0,00</b>
<b>V. TOTAAL ONTVANGSTEN</b>	<b>0,00</b>	<b>0,00</b>	<b>0,00</b>

### IE-5 Dagverzorgingscentrum - oprichting

Deel 1: UITGAVEN	Verbindteniskredieten			Transactiekredieten		
	Vorig krediet	Wijziging	Nieuw krediet	2014	2015	2016
<b>II. Investeren in materiële vaste activa</b>	<b>845.000,00</b>	<b>-295.000,00</b>	<b>550.000,00</b>	<b>250.000,00</b>	<b>300.000,00</b>	<b>0,00</b>
A. Gemeenschapsgoederen en bedrijfsmatige materiële vaste activa	545.000,00	-295.000,00	250.000,00	250.000,00	0,00	0,00
1. Terreinen en gebouwen	545.000,00	-295.000,00	250.000,00	250.000,00	0,00	0,00
B. Overige materiële vaste activa	300.000,00	0,00	300.000,00	0,00	300.000,00	0,00
1. Onroerende goederen	300.000,00	0,00	300.000,00	0,00	300.000,00	0,00
<b>IV. Toegestane investeringsubsidies</b>	<b>50.000,00</b>	<b>0,00</b>	<b>50.000,00</b>	<b>0,00</b>	<b>0,00</b>	<b>0,00</b>
<b>V. TOTAAL UITGAVEN</b>	<b>895.000,00</b>	<b>-295.000,00</b>	<b>600.000,00</b>	<b>250.000,00</b>	<b>300.000,00</b>	<b>0,00</b>

Deel 1: UITGAVEN	Transactiekredieten		
	2017	2018	2019
<b>II. Investeren in materiële vaste activa</b>	<b>0,00</b>	<b>0,00</b>	<b>0,00</b>
A. Gemeenschapsgoederen en bedrijfsmatige materiële vaste activa	0,00	0,00	0,00
1. Terreinen en gebouwen	0,00	0,00	0,00
B. Overige materiële vaste activa	0,00	0,00	0,00
1. Onroerende goederen	0,00	0,00	0,00
<b>IV. Toegestane investeringsubsidies</b>	<b>0,00</b>	<b>0,00</b>	<b>50.000,00</b>
<b>V. TOTAAL UITGAVEN</b>	<b>0,00</b>	<b>0,00</b>	<b>50.000,00</b>

Deel 2: ONTVANGSTEN	Verbindteniskredieten			Transactiekredieten		
	Vorig krediet	Wijziging	Nieuw krediet	2014	2015	2016
IV. Investeringsubsidies en -schenkingen	235.891,20	0,00	235.891,20	115.510,48	120.380,72	0,00
<b>V. TOTAAL ONTVANGSTEN</b>	<b>235.891,20</b>	<b>0,00</b>	<b>235.891,20</b>	<b>115.510,48</b>	<b>120.380,72</b>	<b>0,00</b>

Deel 2: ONTVANGSTEN	Transactiekredieten		
	2017	2018	2019
IV. Investeringsubsidies en -schenkingen	0,00	0,00	0,00
<b>V. TOTAAL ONTVANGSTEN</b>	<b>0,00</b>	<b>0,00</b>	<b>0,00</b>

#### IE-6 Serviceflats - onderhoud en uitbreiding

Deel 1: UITGAVEN	Verbindteniskredieten			Transactiekredieten		
	Vorig krediet	Wijziging	Nieuw krediet	2017	2018	2019
II. Investeren in materiële vaste activa	70.000,00	-70.000,00	0,00	0,00	0,00	0,00
A. Gemeenschapsgoederen en bedrijfsmatige materiële vaste activa	70.000,00	-70.000,00	0,00	0,00	0,00	0,00
1. Terreinen en gebouwen	70.000,00	-70.000,00	0,00	0,00	0,00	0,00
<b>V. TOTAAL UITGAVEN</b>	<b>70.000,00</b>	<b>-70.000,00</b>	<b>0,00</b>	<b>0,00</b>	<b>0,00</b>	<b>0,00</b>

Deel 2: ONTVANGSTEN	Verbindteniskredieten			Transactiekredieten		
	Vorig krediet	Wijziging	Nieuw krediet	2017	2018	2019
<b>V. TOTAAL ONTVANGSTEN</b>	<b>0,00</b>	<b>0,00</b>	<b>0,00</b>	<b>0,00</b>	<b>0,00</b>	<b>0,00</b>

#### IE-7 Bejaardenwoningen - energiematregelen en onderhoud

Deel 1: UITGAVEN	Verbindteniskredieten			Transactiekredieten		
	Vorig krediet	Wijziging	Nieuw krediet	2015	2016	2017
II. Investeren in materiële vaste activa	50.000,00	-43.037,08	6.962,92	0,00	0,00	6.962,92
A. Gemeenschapsgoederen en bedrijfsmatige materiële vaste activa	50.000,00	-43.037,08	6.962,92	0,00	0,00	6.962,92
1. Terreinen en gebouwen	50.000,00	-43.037,08	6.962,92	0,00	0,00	6.962,92
<b>V. TOTAAL UITGAVEN</b>	<b>50.000,00</b>	<b>-43.037,08</b>	<b>6.962,92</b>	<b>0,00</b>	<b>0,00</b>	<b>6.962,92</b>

Deel 1: UITGAVEN	Transactiekredieten	
	2018	2019
II. Investeren in materiële vaste activa	0,00	0,00
A. Gemeenschapsgoederen en bedrijfsmatige materiële vaste activa	0,00	0,00
1. Terreinen en gebouwen	0,00	0,00
<b>V. TOTAAL UITGAVEN</b>	<b>0,00</b>	<b>0,00</b>

Deel 2: ONTVANGSTEN	Verbindteniskredieten			Transactiekredieten		
	Vorig krediet	Wijziging	Nieuw krediet	2015	2016	2017
<b>V. TOTAAL ONTVANGSTEN</b>	<b>0,00</b>	<b>0,00</b>	<b>0,00</b>	<b>0,00</b>	<b>0,00</b>	<b>0,00</b>

Deel 2: ONTVANGSTEN	Transactiekredieten	
	2018	2019
<b>V. TOTAAL ONTVANGSTEN</b>	<b>0,00</b>	<b>0,00</b>

### IE-11 Verkoop patrimonium

Deel 1: UITGAVEN	Verbindteniskredieten			Transactiekredieten		
	Vorig krediet	Wijziging	Nieuw krediet	2016	2017	2018
<b>V. TOTAAL UITGAVEN</b>	<b>0,00</b>	<b>0,00</b>	<b>0,00</b>	<b>0,00</b>	<b>0,00</b>	<b>0,00</b>

Deel 1: UITGAVEN	Transactiekrediet
	en 2019
<b>V. TOTAAL UITGAVEN</b>	<b>0,00</b>

Deel 2: ONTVANGSTEN	Verbindteniskredieten			Transactiekredieten		
	Vorig krediet	Wijziging	Nieuw krediet	2016	2017	2018
<b>II. Verkoop van materiële vaste activa</b>	<b>292.000,00</b>	<b>-207.515,50</b>	<b>84.484,50</b>	<b>0,00</b>	<b>41.484,50</b>	<b>0,00</b>
B. Overige materiële vaste activa	292.000,00	-207.515,50	84.484,50	0,00	41.484,50	0,00
1. Onroerende goederen	292.000,00	-207.515,50	84.484,50	0,00	41.484,50	0,00
<b>V. TOTAAL ONTVANGSTEN</b>	<b>292.000,00</b>	<b>-207.515,50</b>	<b>84.484,50</b>	<b>0,00</b>	<b>41.484,50</b>	<b>0,00</b>

Deel 2: ONTVANGSTEN	Transactiekrediet
	en 2019
<b>II. Verkoop van materiële vaste activa</b>	<b>43.000,00</b>
B. Overige materiële vaste activa	43.000,00
1. Onroerende goederen	43.000,00
<b>V. TOTAAL ONTVANGSTEN</b>	<b>43.000,00</b>

IE-ALGIN Inrichting dienstencentrum Voldersstraat 1

Deel 1: UITGAVEN	Verbindteniskredieten			Transactiekredieten		
	Vorig krediet	Wijziging	Nieuw krediet	2014	2015	2016
<b>II. Investerings in materiële vaste activa</b>	<b>334.999,94</b>	<b>-34.799,91</b>	<b>300.200,03</b>	<b>12.428,17</b>	<b>0,00</b>	<b>0,00</b>
A. Gemeenschapsgoederen en bedrijfsmatige materiële vaste activa	334.999,94	-34.799,91	300.200,03	12.428,17	0,00	0,00
1. Terreinen en gebouwen	319.999,94	-28.470,47	291.529,47	12.428,17	0,00	0,00
3. Roerende goederen	15.000,00	-6.329,44	8.670,56	0,00	0,00	0,00
<b>V. TOTAAL UITGAVEN</b>	<b>334.999,94</b>	<b>-34.799,91</b>	<b>300.200,03</b>	<b>12.428,17</b>	<b>0,00</b>	<b>0,00</b>

Deel 1: UITGAVEN	Transactiekredieten		
	2017	2018	2019
<b>II. Investerings in materiële vaste activa</b>	<b>32.383,25</b>	<b>255.388,61</b>	<b>0,00</b>
A. Gemeenschapsgoederen en bedrijfsmatige materiële vaste activa	32.383,25	255.388,61	0,00
1. Terreinen en gebouwen	32.383,25	246.718,05	0,00
3. Roerende goederen	0,00	8.670,56	0,00
<b>V. TOTAAL UITGAVEN</b>	<b>32.383,25</b>	<b>255.388,61</b>	<b>0,00</b>

Deel 2: ONTVANGSTEN	Verbindteniskredieten			Transactiekredieten		
	Vorig krediet	Wijziging	Nieuw krediet	2014	2015	2016
<b>IV. Investeringsubsidies en -schenkingen</b>	<b>2.704,00</b>	<b>0,00</b>	<b>2.704,00</b>	<b>2.704,00</b>	<b>0,00</b>	<b>0,00</b>
<b>V. TOTAAL ONTVANGSTEN</b>	<b>2.704,00</b>	<b>0,00</b>	<b>2.704,00</b>	<b>2.704,00</b>	<b>0,00</b>	<b>0,00</b>

Deel 2: ONTVANGSTEN	Transactiekredieten		
	2017	2018	2019
<b>IV. Investeringsubsidies en -schenkingen</b>	<b>0,00</b>	<b>0,00</b>	<b>0,00</b>
<b>V. TOTAAL ONTVANGSTEN</b>	<b>0,00</b>	<b>0,00</b>	<b>0,00</b>



# Wijziging van de transactiekredieten voor investeringsverrichtingen (BW3)

Periode: 2019

Planningsrapport: Budgetwijziging 1 2019(BP2019-6\_1)

Referentie planningsrapport: Budget 2019(BP2019-6\_0)

Laatste dagboeknr: Exploitatie: 8458 Investering: 447 Financiering: 36

OCMW Pittem (NIS 37011)

Koolskampstraat 46 - 8740 Pittem

Algemeen directeur: Geert Mahieu

Financieel directeur: Martine Debaecke

	Uitgave			Ontvangst			Nieuw saldo
	Vorig krediet	Overdracht van vorig boekjaar	Budget-wijziging	Nieuw krediet	Overdracht van vorig boekjaar	Budget-wijziging	
00 Algemene financiering	0,00	58.027,24	-58.027,24	0,00	250.515,50	-207.515,50	43.000,00
01 Algemeen bestuur	0,00	0,00	0,00	0,00	0,00	0,00	0,00
03 Sociale dienst	0,00	84.975,11	-84.975,11	0,00	0,00	0,00	0,00
04 Ouderenzorg	60.000,00	636.413,28	-567.413,28	129.000,00	0,00	0,00	-129.000,00
<b>Totalen</b>	<b>60.000,00</b>	<b>779.415,63</b>	<b>-710.415,63</b>	<b>129.000,00</b>	<b>250.515,50</b>	<b>-207.515,50</b>	<b>-86.000,00</b>

# Liquiditeitenbudget wijziging (BW4)



Planningsrapport: Budgetwijziging 1 2019(BP2019-6\_1)

Referentie planningsrapport: Budget 2019(BP2019-6\_0)

Periode: 2019

Laatste dagboeknr's: Exploitatie: 8458 Investering: 447 Financiering: 36


OCMW Pittem (NIS 37011)

Algemeen directeur: Geert Mahieu

Koolskampstraat 46 - 8740 Pittem

Financieel directeur: Martine Debaecke

Resultaat op kasbasis	Vorig bedrag/ krediet	Wijziging	Nieuw bedrag/ krediet
<b>I. Exploitatiebudget (B-A)</b>	<b>270.777,00</b>	<b>-89.302,00</b>	<b>181.475,00</b>
A. Uitgaven	4.294.110,00	106.147,00	4.400.257,00
B. Ontvangsten	4.564.887,00	16.845,00	4.581.732,00
1a. Belastingen en boetes	0,00	0,00	0,00
1b. Algemene werkingsbijdrage van andere lokale overheden	781.512,00	0,00	781.512,00
1c. Tussenkoms door derden in het tekort van het boekjaar	0,00	0,00	0,00
2. Overige	3.783.375,00	16.845,00	3.800.220,00
<b>II. Investeringsbudget (B-A)</b>	<b>-60.000,00</b>	<b>-26.000,00</b>	<b>-86.000,00</b>
A. Uitgaven	60.000,00	69.000,00	129.000,00
B. Ontvangsten	0,00	43.000,00	43.000,00
<b>III. Andere (B-A)</b>	<b>-172.429,00</b>	<b>0,00</b>	<b>-172.429,00</b>
A. Uitgaven	172.429,00	0,00	172.429,00
1. Aflossing financiële schulden	172.429,00	0,00	172.429,00
a. Periodieke aflossingen	172.429,00	0,00	172.429,00
b. Niet-periodieke aflossingen	0,00	0,00	0,00
2. Toegestane leningen	0,00	0,00	0,00
3. Overige transacties	0,00	0,00	0,00
B. Ontvangsten	0,00	0,00	0,00
1. Op te nemen leningen en leasings	0,00	0,00	0,00
2. Terugvordering van aflossing van financiële schulden	0,00	0,00	0,00
a. Periodieke terugvorderingen	0,00	0,00	0,00
b. Niet-periodieke terugvorderingen	0,00	0,00	0,00
3. Overige transacties	0,00	0,00	0,00
<b>IV. Budgettaire resultaat boekjaar (I+II+III)</b>	<b>38.348,00</b>	<b>-115.302,00</b>	<b>-76.954,00</b>
<b>V. Gecumuleerde budgettaire resultaat vorig boekjaar</b>	<b>1.620.681,80</b>	<b>951.641,22</b>	<b>2.572.323,02</b>
<b>VI. Gecumuleerde budgettaire resultaat (IV+V)</b>	<b>1.659.029,80</b>	<b>836.339,22</b>	<b>2.495.369,02</b>
<b>VII. Bestemde gelden (toestand op 31 december)</b>	<b>0,00</b>	<b>0,00</b>	<b>0,00</b>
A. Bestemde gelden voor de exploitatie	0,00	0,00	0,00
B. Bestemde gelden voor investeringen	0,00	0,00	0,00
C. Bestemde gelden voor andere verrichtingen	0,00	0,00	0,00
<b>VIII. Resultaat op kasbasis (VI-VII)</b>	<b>1.659.029,80</b>	<b>836.339,22</b>	<b>2.495.369,02</b>



**OCMW Pittem (NIS 37011)**  
**Koolskampstraat 46 - 8740 Pittem**

Algemeen directeur:  
Financieel directeur:

Geert Mahieu  
Martine Debaecke

### **III. TOELICHTING**



# Exploitatiebudget per beleidsdomein (TB1)

Planningsrapport: Budgetwijziging 1 2019(BP2019-6\_1)

Laatste dagboeknr: Exploitatie: 8458 Investering: 447 Financiering: 36

OCMW Pittem (NIS 37011)

Koolkampstraat 46 - 8740 Pittem

Algemeen directeur: Geert Mahieu

Financieel directeur: Martine Debaecke

Periode: 2019

	Code	Totaal	00: Algemene financiering	01: Algemeen bestuur	03: Sociale dienst	04: Ouderenzorg
<b>I. Uitgaven</b>		<b>4.400.257,00</b>	<b>198.531,00</b>	<b>246.613,00</b>	<b>710.496,00</b>	<b>3.244.617,00</b>
A. Operationele uitgaven		4.242.807,00	41.081,00	246.613,00	710.496,00	3.244.617,00
1. Goederen en diensten	60/1	979.773,00	34.120,00	151.634,00	118.142,00	675.877,00
2. Bezoldigingen, sociale lasten en pensioenen	62	2.944.768,00	0,00	94.879,00	326.688,00	2.523.201,00
3. Specifieke kosten sociale dienst OCMW	648	260.844,00	0,00	0,00	235.844,00	25.000,00
4. Toegestane werkingsubsidies	649	44.527,00	0,00	0,00	28.527,00	16.000,00
5. Andere operationele uitgaven	640/7	12.895,00	6.961,00	100,00	1.295,00	4.539,00
B. Financiële uitgaven	65	157.450,00	157.450,00	0,00	0,00	0,00
C. Rechthebbenden uit het overschot van het boekjaar	694	0,00	0,00	0,00	0,00	0,00
<b>II. Ontvangsten</b>		<b>4.581.732,00</b>	<b>1.038.473,00</b>	<b>2.902,00</b>	<b>486.372,00</b>	<b>3.053.985,00</b>
A. Operationele ontvangsten		4.579.612,00	1.036.353,00	2.902,00	486.372,00	3.053.985,00
1. Ontvangsten uit de werking	70	2.537.724,00	28.293,00	0,00	71.245,00	2.438.186,00
2. Fiscale ontvangsten en boetes		0,00	0,00	0,00	0,00	0,00
3. Werkingsubsidies		1.970.028,00	1.008.060,00	0,00	356.326,00	605.642,00
4. Recuperatie van specifieke kosten sociale dienst OCMW	748	57.115,00	0,00	0,00	57.115,00	0,00
5. Andere operationele ontvangsten	742/7	14.745,00	0,00	2.902,00	1.686,00	10.157,00
B. Financiële ontvangsten	75	2.120,00	2.120,00	0,00	0,00	0,00
C. Tussenkost van derden in het tekort van het boekjaar	794	0,00	0,00	0,00	0,00	0,00
<b>III. Saldo</b>		<b>181.475,00</b>	<b>839.942,00</b>	<b>-243.711,00</b>	<b>-224.124,00</b>	<b>-190.632,00</b>



## Evolutie van het exploitatiebudget (TB2)

Planningsrapport: Budgetwijziging 1 2019(BP2019-6\_1)

Referentie planningsrapport: Budget 2019(BP2019-6\_0)

Periode: 2019

Laatste dagboeknr: Exploitatie: 8458 Investering: 447 Financiering: 36

OCMW Pittem (NIS 37011)

Algemeen directeur: Geert Mahieu

Koolskampstraat 46 - 8740 Pittem

Financieel directeur: Martine Debaecke

	Code	Jaarrek. 2018	Budget 2019	Budget 2019
<b>I. Uitgaven</b>		<b>3.856.372,85</b>	<b>4.294.110,00</b>	<b>4.400.257,00</b>
A. Operationele uitgaven		3.691.483,53	4.136.660,00	4.242.807,00
1. Goederen en diensten	60/1	735.534,84	944.113,00	979.773,00
2. Bezoldigingen, sociale lasten en pensioenen	62	2.787.753,37	2.891.580,00	2.944.768,00
3. Specifieke kosten sociale dienst OCMW	648	121.458,09	244.844,00	260.844,00
4. Toegestane werkingsubsidies	649	34.054,19	43.381,00	44.527,00
5. Andere operationele uitgaven	640/7	12.683,04	12.742,00	12.895,00
B. Financiële uitgaven	65	164.889,32	157.450,00	157.450,00
C. Rechthebbenden uit het overschot van het boekjaar	694	0,00	0,00	0,00
<b>II. Ontvangsten</b>		<b>4.498.300,48</b>	<b>4.564.887,00</b>	<b>4.581.732,00</b>
A. Operationele ontvangsten		4.497.738,05	4.562.767,00	4.579.612,00
1. Ontvangsten uit de werking	70	2.473.381,95	2.537.724,00	2.537.724,00
2. Fiscale ontvangsten en boetes		0,00	0,00	0,00
a. Aanvullende belastingen		0,00	0,00	0,00
1. Opcentiemen op de onroerende voorheffing	7300	0,00	0,00	0,00
2. Aanvullende belasting op de personenbelasting	7301	0,00	0,00	0,00
3. Andere aanvullende belastingen	7302/9	0,00	0,00	0,00
b. Andere belastingen	731/9	0,00	0,00	0,00
3. Werkingsubsidies		1.980.257,33	1.953.183,00	1.970.028,00
a. Algemene werkingsubsidies		966.537,56	920.998,00	920.998,00
1. Gemeente- of provinciefonds	7400	126.421,92	131.961,00	131.961,00
2. Gemeentelijke of provinciale bijdrage	7401	829.432,00	781.512,00	781.512,00
3. Overige algemene werkingsubsidies	7402/4	10.683,64	7.525,00	7.525,00
b. Specifieke werkingsubsidies	7405/9	1.013.719,77	1.032.185,00	1.049.030,00
4. Recuperatie van specifieke kosten sociale dienst OCMW	748	11.415,98	57.115,00	57.115,00
5. Andere operationele ontvangsten	742/7	32.682,79	14.745,00	14.745,00
B. Financiële ontvangsten	75	562,43	2.120,00	2.120,00
C. Tussenkost van derden in het tekort van het boekjaar	794	0,00	0,00	0,00
<b>III. Saldo</b>		<b>641.927,63</b>	<b>270.777,00</b>	<b>181.475,00</b>

### Overzicht filtering

Eiltype:

Exploitatie



# Transactiekredieten voor investeringsverrichtingen per beleidsdomein (TB3)

Periode: 2019

Planningsrapport: Budgetwijziging 1 2019(BP2019-6\_1)

Laatste dagboeknr: Exploitatie: 8458 Investering: 447 Financiering: 36

OCMW Pittem (NIS 37011)

Algemeen directeur: Geert Mahieu

Financieel directeur: Martine Debaecke

Koolskampstraat 46 - 8740 Pittem

Deel 1: UITGAVEN		Code	Totaal	00: Algemene financiering	01: Algemeen bestuur	03: Sociale dienst	04: Ouderenzorg
<b>I. Investerings in financiële vaste activa</b>			<b>0,00</b>	<b>0,00</b>	<b>0,00</b>	<b>0,00</b>	<b>0,00</b>
A. Extern verzelfstandigde agentschappen		280	0,00	0,00	0,00	0,00	0,00
B. Intergemeentelijk samenwerkingsverbanden en soortgelijke entiteiten		281	0,00	0,00	0,00	0,00	0,00
C. Publiek-Private Samenwerkingsverbanden		282	0,00	0,00	0,00	0,00	0,00
D. OCMW-verenigingen		283	0,00	0,00	0,00	0,00	0,00
E. Andere financiële vaste activa		284/8	0,00	0,00	0,00	0,00	0,00
<b>II. Investerings in materiële vaste activa</b>			<b>79.000,00</b>	<b>0,00</b>	<b>0,00</b>	<b>0,00</b>	<b>79.000,00</b>
A. Gemeenschapsgoederen en bedrijfsmatige materiële vaste activa		220/3-229	79.000,00	0,00	0,00	0,00	79.000,00
1. Terreinen en gebouwen		224/8	36.000,00	0,00	0,00	0,00	36.000,00
2. Wegen en overige infrastructuur		23/4	0,00	0,00	0,00	0,00	0,00
3. Roerende goederen		25	43.000,00	0,00	0,00	0,00	43.000,00
4. Leasing en soortgelijke rechten		27	0,00	0,00	0,00	0,00	0,00
5. Erfgoed			0,00	0,00	0,00	0,00	0,00
B. Overige materiële vaste activa		260/4	0,00	0,00	0,00	0,00	0,00
1. Onroerende goederen		265/9	0,00	0,00	0,00	0,00	0,00
2. Roerende goederen		2906	0,00	0,00	0,00	0,00	0,00
C. Vooruitbetalingen op investeringen in materiële vast activa		21	0,00	0,00	0,00	0,00	0,00
<b>III. Investerings in immateriële vaste activa</b>			<b>0,00</b>	<b>0,00</b>	<b>0,00</b>	<b>0,00</b>	<b>0,00</b>
IV. Toegestane investeringssubsidies		664	50.000,00	0,00	0,00	0,00	50.000,00
<b>V. TOTAAL UITGAVEN</b>			<b>129.000,00</b>	<b>0,00</b>	<b>0,00</b>	<b>0,00</b>	<b>129.000,00</b>

Deel 2: ONTVANGSTEN		Code	Totaal	00: Algemene financiering	01: Algemeen bestuur	03: Sociale dienst	04: Ouderenzorg
<b>I. Verkoop van financiële vaste activa</b>			<b>0,00</b>	<b>0,00</b>	<b>0,00</b>	<b>0,00</b>	<b>0,00</b>
A. Extern verzelfstandigde agentschappen		280	0,00	0,00	0,00	0,00	0,00
B. Intergemeentelijk samenwerkingsverbanden en soortgelijke entiteiten		281	0,00	0,00	0,00	0,00	0,00
C. Publiek-Private Samenwerkingsverbanden		282	0,00	0,00	0,00	0,00	0,00
D. OCMW-verenigingen		283	0,00	0,00	0,00	0,00	0,00

Transactiekredieten voor investeringsverrichtingen per beleidsdomein (TB3) - Budgetwijziging 1 2019

OCMW Pittem

25/11/2019 11:29

2019

1 / 2

Deel 2: ONTVANGSTEN		Code	Totaal	00: Algemene financiering	01: Algemeen bestuur	03: Sociale dienst	04: Ouderenzorg
E. Andere financiële vaste activa		284/8	0,00	0,00	0,00	0,00	0,00
<b>II. Verkoop van materiële vaste activa</b>			<b>43.000,00</b>	<b>43.000,00</b>	<b>0,00</b>	<b>0,00</b>	<b>0,00</b>
A. Gemeenschapsgoederen en bedrijfsmatige materiële vaste activa			0,00	0,00	0,00	0,00	0,00
1. Terreinen en gebouwen		220/3-229	0,00	0,00	0,00	0,00	0,00
2. Wegen en overige infrastructuur		224/8	0,00	0,00	0,00	0,00	0,00
3. Roerende goederen		23/4	0,00	0,00	0,00	0,00	0,00
4. Leasing en soortgelijke rechten		25	0,00	0,00	0,00	0,00	0,00
5. Erfgoed		27	0,00	0,00	0,00	0,00	0,00
B. Overige materiële vaste activa			43.000,00	43.000,00	0,00	0,00	0,00
1. Onroerende goederen		260/4	43.000,00	43.000,00	0,00	0,00	0,00
2. Roerende goederen		265/9	0,00	0,00	0,00	0,00	0,00
C. Ontvangen vooruitbetalingen op de verkoop van materiële vaste activa		176	0,00	0,00	0,00	0,00	0,00
<b>III. Verkoop van immateriële vaste activa</b>		21	<b>0,00</b>	<b>0,00</b>	<b>0,00</b>	<b>0,00</b>	<b>0,00</b>
<b>IV. Investeringsubsidies en -schenkingen</b>		<b>150-180-4951/2</b>	<b>0,00</b>	<b>0,00</b>	<b>0,00</b>	<b>0,00</b>	<b>0,00</b>
<b>V. TOTAAL ONTVANGSTEN</b>			<b>43.000,00</b>	<b>43.000,00</b>	<b>0,00</b>	<b>0,00</b>	<b>0,00</b>



## Evolutie transactiekredieten voor investeringsverrichtingen (TB4)

Planningsrapport: Budgetwijziging 1 2019(BP2019-6\_1)

Referentie planningsrapport: Budget 2019(BP2019-6\_0)

Periode: 2019

Laatste dagboeknr's: Exploitatie: 8458 Investering: 447 Financiering: 36

OCMW Pittem (NIS 37011)

Algemeen directeur: Geert Mahieu

Koolskampstraat 46 - 8740 Pittem

Financieel directeur: Martine Debaecke

Deel 1: UITGAVEN	Code	Jaarek. 2018	Budget 2019	Budget 2019
<b>I. Investerings in financiële vaste activa</b>		<b>17.205,80</b>	<b>0,00</b>	<b>0,00</b>
A. Extern verzelfstandigde agentschappen	280	0,00	0,00	0,00
B. Intergemeentelijk samenwerkingsverbanden en soortgelijke entiteiten	281	0,00	0,00	0,00
C. Publiek-Private Samenwerkingsverbanden	282	0,00	0,00	0,00
D. OCMW-verenigingen	283	0,00	0,00	0,00
E. Andere financiële vaste activa	284/8	17.205,80	0,00	0,00
<b>II. Investerings in materiële vaste activa</b>		<b>304.186,59</b>	<b>60.000,00</b>	<b>79.000,00</b>
A. Gemeenschapsgoederen en bedrijfsmatige materiële vaste activa		304.186,59	60.000,00	79.000,00
1. Terreinen en gebouwen	220/3-229	246.718,05	40.000,00	36.000,00
2. Wegen en overige infrastructuur	224/8	0,00	0,00	0,00
3. Roerende goederen	23/4	57.468,54	20.000,00	43.000,00
4. Leasing en soortgelijke rechten	25	0,00	0,00	0,00
5. Erfgoed	27	0,00	0,00	0,00
B. Overige materiële vaste activa		0,00	0,00	0,00
1. Onroerende goederen	260/4	0,00	0,00	0,00
2. Roerende goederen	265/9	0,00	0,00	0,00
C. Vooruitbetalingen op investeringen in materiële vast activa	2906	0,00	0,00	0,00
<b>III. Investerings in immateriële vaste activa</b>	<b>21</b>	<b>0,00</b>	<b>0,00</b>	<b>0,00</b>
<b>IV. Toegestane investeringssubsidies</b>	<b>664</b>	<b>0,00</b>	<b>0,00</b>	<b>50.000,00</b>
<b>V. TOTAAL UITGAVEN</b>		<b>321.392,39</b>	<b>60.000,00</b>	<b>129.000,00</b>

Deel 2: ONTVANGSTEN	Code	Jaarrek. 2018	Budget 2019	Budget 2019
<b>I. Verkoop van financiële vaste activa</b>		<b>0,00</b>	<b>0,00</b>	<b>0,00</b>
A. Extern verzelfstandigde agentschappen	280	0,00	0,00	0,00
B. Intergemeentelijk samenwerkingsverbanden en soortgelijke entiteiten	281	0,00	0,00	0,00
C. Publiek-Private Samenwerkingsverbanden	282	0,00	0,00	0,00
D. OCMW-verenigingen	283	0,00	0,00	0,00
E. Andere financiële vaste activa	284/8	0,00	0,00	0,00
<b>II. Verkoop van materiële vaste activa</b>		<b>0,00</b>	<b>0,00</b>	<b>43.000,00</b>
A. Gemeenschapsgoederen en bedrijfsmatige materiële vaste activa		0,00	0,00	0,00
1. Terreinen en gebouwen	220/3-229	0,00	0,00	0,00
2. Wegen en overige infrastructuur	224/8	0,00	0,00	0,00
3. Roerende goederen	23/4	0,00	0,00	0,00
4. Leasing en soortgelijke rechten	25	0,00	0,00	0,00
5. Erfgoed	27	0,00	0,00	0,00
B. Overige materiële vaste activa		0,00	0,00	43.000,00
1. Onroerende goederen	260/4	0,00	0,00	43.000,00
2. Roerende goederen	265/9	0,00	0,00	0,00
C. Ontvangen vooruitbetalingen op de verkoop van materiële vaste activa	176	0,00	0,00	0,00
<b>III. Verkoop van immateriële vaste activa</b>	<b>21</b>	<b>0,00</b>	<b>0,00</b>	<b>0,00</b>
<b>IV. Investeringssubsidies en -schenkingen</b>	<b>150-180-4951/2</b>	<b>0,00</b>	<b>0,00</b>	<b>0,00</b>
<b>V. TOTAAL ONTVANGSTEN</b>		<b>0,00</b>	<b>0,00</b>	<b>43.000,00</b>

# Evolutie van het liquiditeitenbudget (TB5)



Planningsrapport: Budgetwijziging 1 2019(BP2019-6\_1)

Referentie planningsrapport: Budget 2019(BP2019-6\_0)

Periode: 2019

Laatste dagboeknr: Exploitatie: 8458 Investering: 447 Financiering: 36

OCMW Pittem (NIS 37011)

Algemeen directeur: Geert Mahieu

Koolskampstraat 46 - 8740 Pittem

Financieel directeur: Martine Debaecke

Resultaat op kasbasis	Code	Jaarrek. 2018	Budget 2019	Budget 2019
<b>I. Exploitantiebudget (B-A)</b>		<b>641.927,63</b>	<b>270.777,00</b>	<b>181.475,00</b>
A. Uitgaven	60/5-694	3.856.372,85	4.294.110,00	4.400.257,00
B. Ontvangsten	70/794	4.498.300,48	4.564.887,00	4.581.732,00
1a. Belastingen en boetes	73	0,00	0,00	0,00
1b. Algemene werkingsbijdrage van andere lokale overheden	7401	829.432,00	781.512,00	781.512,00
1c. Tussenkost door derden in het tekort van het boekjaar	794	0,00	0,00	0,00
2. Overige	70-7400-7402/9-742/8-75	3.668.868,48	3.783.375,00	3.800.220,00
<b>II. Investeringsbudget (B-A)</b>		<b>-321.392,39</b>	<b>-60.000,00</b>	<b>-86.000,00</b>
A. Uitgaven	21/28-2906-664	321.392,39	60.000,00	129.000,00
B. Ontvangsten	150-176-180-21/28-4951/2	0,00	0,00	43.000,00
<b>III. Andere (B-A)</b>		<b>-165.004,74</b>	<b>-172.429,00</b>	<b>-172.429,00</b>
A. Uitgaven		165.004,74	172.429,00	172.429,00
1. Aflossing financiële schulden		165.004,74	172.429,00	172.429,00
a. Periodieke aflossingen	421/4	165.004,74	172.429,00	172.429,00
b. Niet-periodieke aflossingen	171/4	0,00	0,00	0,00
2. Toegestane leningen	2903/4	0,00	0,00	0,00
3. Overige transacties		0,00	0,00	0,00
a. Terugbetaling van borgtochten ontvangen in contanten	178	0,00	0,00	0,00
b. Vorderingen op lange termijn die binnen het jaar vervallen	2905	0,00	0,00	0,00
B. Ontvangsten		0,00	0,00	0,00
1. Op te nemen leningen en leasings	171/4	0,00	0,00	0,00
2. Terugvordering van aflossing van financiële schulden		0,00	0,00	0,00
a. Periodieke terugvorderingen	4943/4	0,00	0,00	0,00
b. Niet-periodieke terugvorderingen	2903/4	0,00	0,00	0,00
3. Overige transacties		0,00	0,00	0,00
a. Borgtochten ontvangen in contanten	178	0,00	0,00	0,00
b. Vorderingen op lange termijn die binnen het jaar vervallen	4949-4959	0,00	0,00	0,00
c. Schenkingen, andere dan opgenomen onder deel I en II	101-102	0,00	0,00	0,00
<b>IV. Budgettaire resultaat boekjaar (I+II+III)</b>		<b>155.530,50</b>	<b>38.348,00</b>	<b>-76.954,00</b>
<b>V. Gecumuleerde budgettaire resultaat vorig boekjaar</b>		<b>2.416.792,52</b>	<b>1.620.681,80</b>	<b>2.572.323,02</b>
<b>VI. Gecumuleerde budgettaire resultaat (IV+V)</b>		<b>2.572.323,02</b>	<b>1.659.029,80</b>	<b>2.495.369,02</b>
<b>VII. Bestemde gelden (toestand op 31 december)</b>		<b>0,00</b>	<b>0,00</b>	<b>0,00</b>
A. Bestemde gelden voor de exploitatie	0901	0,00	0,00	0,00
B. Bestemde gelden voor investeringen	0902	0,00	0,00	0,00
C. Bestemde gelden voor andere verrichtingen	0903	0,00	0,00	0,00
<b>VIII. Resultaat op kasbasis (VI-VII)</b>		<b>2.572.323,02</b>	<b>1.659.029,80</b>	<b>2.495.369,02</b>

## Wijziging 1 - budget 2019

Vastgesteld door de Raad voor Maatschappelijk Welzijn van **5 december 2019**

Aanwezig: Ivan Delaere, burgemeester- voorzitter;  
Paul Lambrecht, Denis Fraeyman, Chris Marreel Annick Debonné, schepenen;  
Bart Verhelle, Katrien De Waele, Greet Dewitte, Stijn Vandenhende, Christophe Vancoillie, Lionel Debever, Rik Gelaude, Andres Vandewalle, Petra Ide, Jeroen Delmotte, Heidi Lievrouw, Jessica Vandromme, gemeenteraadsleden;  
Joris Defour, adjunct-algemeen directeur;  
Geert Mahieu, algemeen directeur.

Namens het OCMW,

De Algemeen directeur,

Geert Mahieu.

De Voorzitter,

Ivan Delaere.

---

Aan het gemeentebestuur van Pittem doorgezonden op .....

De Algemeen directeur,

Geert Mahieu.

De Voorzitter,

Ivan Delaere.

Ontvangen bij het gemeentebestuur van Pittem op .....

Behandeld in de gemeenteraad in vergadering van .....

Aanwezig: Ivan Delaere, burgemeester-voorzitter;  
Paul Lambrecht, Denis Fraeyman, Chris Marreel Annick Debonné, schepenen;  
Bart Verhelle, Katrien De Waele, Greet Dewitte, Stijn Vandenhende, Christophe Vancoillie, Lionel Debever, Rik Gelaude, Andres Vandewalle, Petra Ide, Jeroen Delmotte, Heidi Lievrouw, Jessica Vandromme, gemeenteraadsleden;  
Joris Defour, adjunct-algemeen directeur;  
Geert Mahieu, algemeen directeur

